vieser smart with water

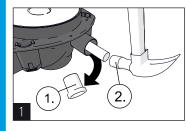
Vieser One

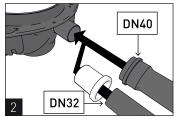
Serres Oy tel. +358 20 746 4400

www.vieser.fi www.vieser.se www.vieser.no

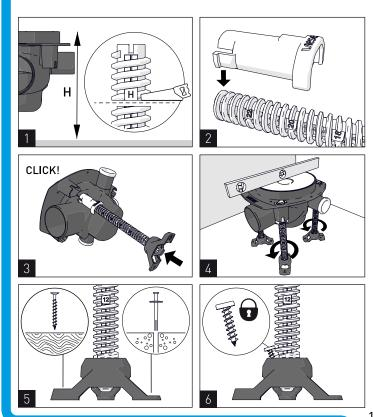
vieser@serres.fi vieser@serres.se vieser@serres.no

- (FI) Sivuliitännän avaus
- (EN) Opening the side inlet (SE) Öppnande av sidoinlopp
- (EE) Külgliitmiku avamine
- NO Åpning av anboringen (RU) Откытие бокового соединения





- F Betonilattia
- SE Betongbjälklag
- (EE) Betoonpõrand
- **EN** Concrete floor NO Betongbjelkelag
- (RU) Бетонный пол



FI Vieser lattiakaivojärjestelmä asennusohjeet

Vieser kaivot ja korokerenkaat ovat tyyppihyväksyttyjä. Hyväksynnän voimassaolo edellyttää, että kaikki käytettävät tuotteet ovat samaa Vieser-tuotesarjaa.

SE Vieser golvbrunnsystem

monteringsanvisningar Vieser golvbrunnar och förhöjningsringar är typgodkända. Godkännandets giltighet förutsätter att alla produkter som används tillhör samma Vieser produktserie.

E Vieser põrandatrapi

süsteempaigaldusjuhendid Vieser trapid ja tõsterõngad on sertifitseeritud tooted Tuubikinnitys kehtib eeldusel, et köik trapisus teemis kasvitavad tooted kuuluvad Vieser tootesarja.

(SE) - KER VAN

Denna produkt är anpassad till branschregler Säker Vatteninstallation. Serres Oy garanterar produktens funktion om branschreglerna och monteringsanvisningen följs.

EN Vieser floor drain systems

(NO) Vieser gulvsluksystem

monteringsanvisninger

installation instructions

rings are type-certified. The

Vieser floor drains and extension

validity of the certification requires that all products being used be of

Vieser gulvsluk og forhøyningsringer er typegodkjente. Godkjenningens

«Vieser» имеют типовое одобрение. Одобрение предполагает, что все

применяемые изделия представляют одну серию изделий «Vieser».

gyldighet forutsetter at alle produkter som brukes tilhører

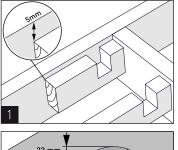
samme Vieser produktserie.

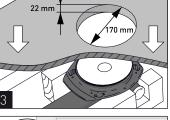
(RU) Сантехнический трап «Vieser»

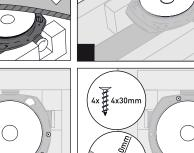
инструкции по монтажу Трапы и промежуточные кольца

the same Vieser product series.

- **EN** Wooden floor
- (F) Puulattia SE) Träbjälklag
- E Puitpõrand
- NO Trebjelkelag
- (RU) Деревянный пол







凵

4x50mm

 (\mathbf{X})

4x

10mm

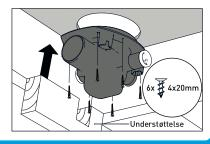
5

FI: Varo, etteivät ruuvit osu putkiin. EN: Take care that the screws do not reach the pipe.SE: Se upp så att skruvarna inte träffar rören. NO: Se til at skruene ikke treffer rørene. EE: Hoidu kruvimisel torude vigastamisest.

RU: Проверить, чтобы винты не соприкасались с трубами.

NO Skjær ut et hull på 170 mm i treplaten. Skru på plass sluket med 6 4x20 mm skruer. Monter understottelse på minst ensiden in henhold til BVN 42.110

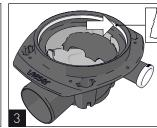
> Ved innstallasjon i denne type konstruksjoner brukes forhøyningsring NRF nr 3410823



1 (2)

- FI Korokerenkaan asennus
- (SE) Montering av förhöjningsring
- 📧 Tõsterõnga paigaldus
- (EN) Applying an extension ring
 - NO Montering av forhøyningsring

(RU) Установка промежуточного кольца







FI: Paina valkoinen tukirengas pohjaan asti.
SE: Tryck fast den vita stödringen ända till bottnen.
EE: Suru valge tugirõngas tõsterõnga põhja.

EN: Press down the white supporting ring right to the bottom. NO: Trykk fast den hvite støtteringen ned til bunnen. RU: Нажать белое опорноекольцо до конца.

FI Muovimatto / Vedeneristys

(EN) Vinyl floor / waterproofing

(SE) Plastmatta / Rollade täskikt / foliebaserade tätskikt

2

Montera tätskikt enligt tillverkarens anvisningar. Följ BKR ´s branschregler BBV. Följ bildserie 1-8 enligt nedan vid montering av tätskikt.

Obs! Viktigt! När tätskiktet är applicerat och klämringen sitter på plats enligt bild 8, skär då bort överflödigt tätskikt som bilden visar, använd klämringens insida som mall. Kontrollera därefter att klämringen sitter i rätt läge och har "bottnat" genom att pressa ner klämringen ännu en gång. Använd vår skärmall eller plastsilgaller för detta pressmoment.

NO Membran / smøremembran / foliebasert tettsjikt

(EE) Plastpõrandakate / hüdroisolatsioon

(RU) Пластмассовое покрытие для пола / гидроизоляция

4 PVC! Ø90mm 5

- FI Vieser vedeneristyslaippa
- **EN** Vieser membranflange
- SE Vieser membranfläns
- NO Vieser membranflens
- (EE) Vieser hüdroisolatsioonikrae
- (RU) Vieser гидроизоляционный фланец

